საქართველოს ეკონომიკისა და მდგრადი განვითარების სამინისტრო

ყოველდღიური ეკონომიკური დაიჯესტი

26 აგვისტო, 2010

მთავარი თემები

- **საქართველოს სტატისტიკის ეროვნული სამსახურის ინფორმაციით, დაზუსტებული მონაცემებით, 2009 წელს საქართველოში განხორციელებული პირდაპირი უცხოური ინვესტიციების მოცულობა 658 მლნ. აშშ დოლარს შეადგენს**
- **2010 წლის 23 აგვისტოს საქართველოს ეკონომიკისა და მდგრადი განვითარების სამინისტრომ სასარგებლო წიაღისეულის მოპოვების ლიცენზიის გაცემის მიზნით აუქციონი ჩაატარა, გაიყიდა 13 ობიექტის ლიცენზია და შემოსულმა თანხამ 155 524 ლარი შეადგინა**

სიახლეები

პირდაპირი უცხოური ინვესტიციები

საქართველოს სტატისტიკის ეროვნული სამსახურის ინფორმაციით, დაზუსტებული მონაცემებით, 2009 წელს საქართველოში განხორციელებული პირდაპირი უცხოური ინვესტიციების მოცულობა 658 მლნ. აშშ დოლარს შეადგენს.

საქართველოში განხორციელებული პირდაპირი უცხოური ინვესტიციების მოცულობის მიხედვით არაბეთის გაერთიანებული ემირატები ლიდერობს, რომლის მიერ 2009 წელს განხორციელდა 162,8 მლნ. აშშ დოლარის ინვესტიცია, რაც იმავე პერიოდში, საქართველოში განხორციელებული ინვესტიციების 24.7%-ს შადგენს.

2009 წელს უმსხვილესი ინვესტორი ქვეყნების ათეული და მათი პროცენტული წილი მთლიანად საქართველოში განხორციელებულ პირდაპირ უცხოურ ინვესტიციებში ასე გამოიყურება:

⇒ არაბეთის გაერთიანებული ემირატები - 162,8 მლნ. აშშ. დოლარი (24.7%);

⇒ თურქეთი - 97,9 მლნ. აშშ. დოლარი (14.9%);

⇒ პანამა - 74,7 მლნ. აშშ. დოლარი (11.3%);

⇒ გაერთიანებული სამეფო - 72,3 მლნ. აშშ. დოლარი (11.0%);

⇒ ჩეხეთი - 45,6 მლნ. აშშ. დოლარი (6.9%);

⇒ ნიდერლანდები - 32,6 მლნ. აშშ. დოლარი (5.0%);

⇒ აზერბაიჯანი -29,8 მლნ. აშშ. დოლარი (4.5%);

⇒ ავსტრია - 29,7 მლნ. აშშ. დოლარი (4.5%);

⇒ გერმანია - 21,3 მლნ. აშშ. დოლარი (3.2%);

⇒ საფრანგეთი - 11,9 მლნ. აშშ. დოლარი (1.8%).

საკონტაქტო პირები:

ლალი ღოღობერიძე
ეკონომიკური ანალიზისა და პოლიტიკის დეპარტამენტის უფროსი
lalig@economy.ge

თეა ლოლაძე
სამეწარმეო საქმიანობაზე რეგულირების გავლენის შეფასების სამმართველოს უფროსი
(+99599) 99 10 40
tealoladze@economy.ge

ბუნებრივი რესურსები

23 აგვისტოს საქართველოს ეკონომიკისა და მდგრადი განვითარების სამინისტრომ სასარგებლო წიაღისეულის მოპოვების ლიცენზიის გაცემის მიზნით აუქციონი ჩაატარა. აუქციონი გამოცხადებული იყო 19 ობიექტზე, აქედან 13 ობიექტის ლიცენზია გაიყიდა. 23 აგვისტოს ჩატარებული აუქციონის შედეგად შემოსულმა თანხამ 155 524 ლარი შეადგინა.

აუქციონზე გაიყიდა შემდეგი ობიექტების ლიცენზიები:

⇒ ოზურგეთი, სოფ. გურიანთის ტერიტორიაზე "გურიანთის" ქვიშა, ხრეშის გამოვლინება. გასაყიდი ფასი 15 222 ლარი;

⇒ ქ. თბილისი, ავჭალის მიმდებარე ტერიტორიაზე, მდ. მტკვარზე "ავჭალის" ქვიშა, ხრეშის გამოვლინება. გასაყიდი ფასი 3 230 ლარი;

⇒ ბოლნისი, სოფ. რაჭისუბნის ტერიტორიაზე, მდ. მაშავერაზე "რაჭისუბნის" ქვიშა, ხრეშის გამოვლინება. გასაყიდი ფასი 8 230 ლარი. შეიძინა შპს "საბა+++"-მა;

⇒ მესტია, სოფ. ქვემო იფარის ტერიტორიაზე, მდ. ენგურზე "იფარის" ქვიშა, ხრეშის გამოვლინება. გასაყიდი ფასი 5 899 ლარი;

⇒ ლაგოდეხი, სოფ. ცოდნისკარის ტერიტორიაზე, მდ. ნინოსხევზე "ნინოსხევის" ქვიშა, ხრეშის გამოვლინება. გასაყიდი ფასი 1 609 ლარი;

⇒ წალკა, სოფ. კუშის ტერიტორიაზე, მდ. ხრამზე "კუშის" ქვიშა, ხრეშის გამოვლინება. გასაყიდი ფასი 16 903 ლარი;

⇒ საგარეჯოს მიმდებარე ტერიტორიაზე ჭაბურღილის მიწისქვეშა მტკნარი წყალი (სამეწარმეო დანიშნულებით). გასაყიდი ფასი 26 ლარი;

⇒ გარდაბანი, სოფ. სააკაძის ტერიტორიაზე "საცინკის" ქვიშა, ხრეშის გამოვლინება. გასაყიდი ფასი 6 679 ლარი;

⇒ დუშეთი, სოფ. ბედონის ტერიტორიაზე "ბედონის" ლოდების (ანდეზიტობაზალტი) გამოვლინება. გასაყიდი ფასი 11 000 ლარი.

სახაზინო ვალდებულებების აუქციონი

2010 წლის 25 აგვისტოს, ფინანსთა სამინისტროს სახაზინო ვალდებულებების აუქციონზე 20 000 000 ლარის ნომინალური ღირებულების 336 დღიანი ვადიანობის ფასიანი ქაღალდები გაიყიდა.

აუქციონში მონაწილეობა მიიღო ოთხმა კომერციულმა ბანკმა. მოთხოვნამ 27 500 000 ლარი შეადგინა. მინიმალური საპროცენტო განაკვეთი 13.580%-ით, მაქსიმალური 14.900%-ით, ხოლო საშუალო შეწონილი 14.545%-ით განისაზღვრა.

საკონტაქტო პირები:

ლალი ღოღობერიძე
ეკონომიკური ანალიზისა და პოლიტიკის დეპარტამენტის უფროსი
lalig@economy.ge

თეა ლოლაძე
სამეწარმეო საქმიანობაზე რეგულირების გავლენის შეფასების სამმართველოს უფროსი
(+99599) 99 10 40
tealoladze@economy.ge

დღის ეკონომიკური სტატისტიკა

ინდექსები

	24.08.10	25.08.10	ცვლილება
NASDAQ	2 130,03	2 112,36	▼ -0,83%
S&P 500	1055,43	1045,86	▼ -0,91%
Dow Jones	10 092,11	10 003,75	▼ -0,88%
Georgia's Eurobond (price)	100,87	100,95	▲ 0,08%
Georgia's Eurobond (yield)	7,124	7,124	0%

წყარო : Yahoo Finance, Corp YAS

უცხოური ვალუტის კურსები (ლარი)

	USD	EUR
26.08.10	1,8283	2,3139
25.08.10	1,8278	2,3041
24.08.10	1,8283	2,3229
23.08.10	1,8283	2,3229
20.08.10	1,8433	2,3642

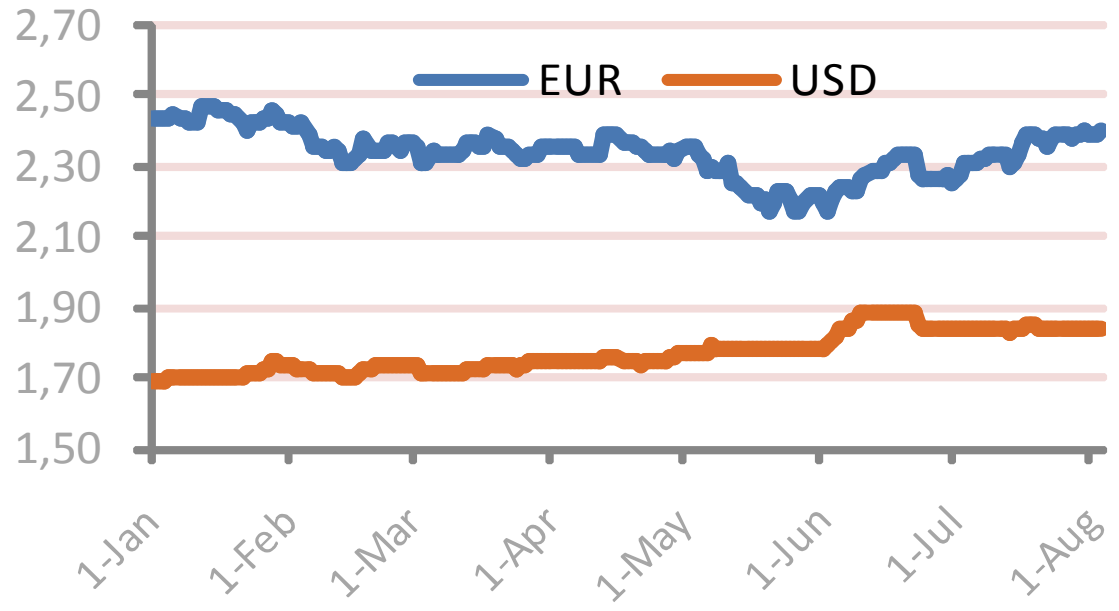

წყარო : საქართველოს ეროვნული ბანკი

მსოფლიო ფასები (ა.შ.შ. დოლარი)

	19.08.10	20.08.10	23.08.10	24.08.10	25.08.10
ნავთობი BRENT (DTD) (1 ბარელი)	75,17	73,64	74,15	71,92	71,52
ოქრო (1 უნცია)	1228,00	1230,50	1227,00	1218,00	1237,00
ვერცხლი (1 უნცია)	18,45	18,14	17,94	17,88	18,63
სპილენძი (1 კგ)	7,354	7,442	7,206	7,250	7,171

წყარო : MetalPrices.com, LBMA.org.uk, Yahoo Finance

ძირითადი მაკროეკონომიკური მაჩვენებლები

- 2009 წელს (წინასწარი მონაცემები) საქართველოს ნომინალური მთლიანი შიდა პროდუქტი 10 745 მლნ. აშშ დოლარს შეადგენს, მაშინ, როდესაც 2004 წელს 5 125 მლნ. აშშ დოლარს შეადგენდა

	2004	2005	2006	2007	2008	2009*
ნომინალური მშპ (მლნ. ლარი)	9824,3	11620,9	13789,9	16993,8	19074,9	17948,6
მშპ-ს ზრდა	5,9%	9,6%	9,4%	12,3%	2,3%	-3,9%
მშპ ერთ სულ მოსახლეზე (ლარი)	2276,7	2689,1	3133,1	3866,9	4352,9	4092,8

* 2009 წლის მონაცემები წინასწარია

წყარო : საქართველოს სტატისტიკის ეროვნული სამსახური

საკონტაქტო პირები:

ლალი ღოღობერიძე
ეკონომიკური ანალიზისა და პოლიტიკის დეპარტამენტის უფროსი
lalig@economy.ge

თეა ლოლაძე
სამეწარმეო საქმიანობაზე რეგულირების გავლენის შეფასების სამმართველოს უფროსი
(+99599) 99 10 40
tealoladze@economy.ge

მშპ ერთ სულ მოსახლეზე (აშშ დოლარი)

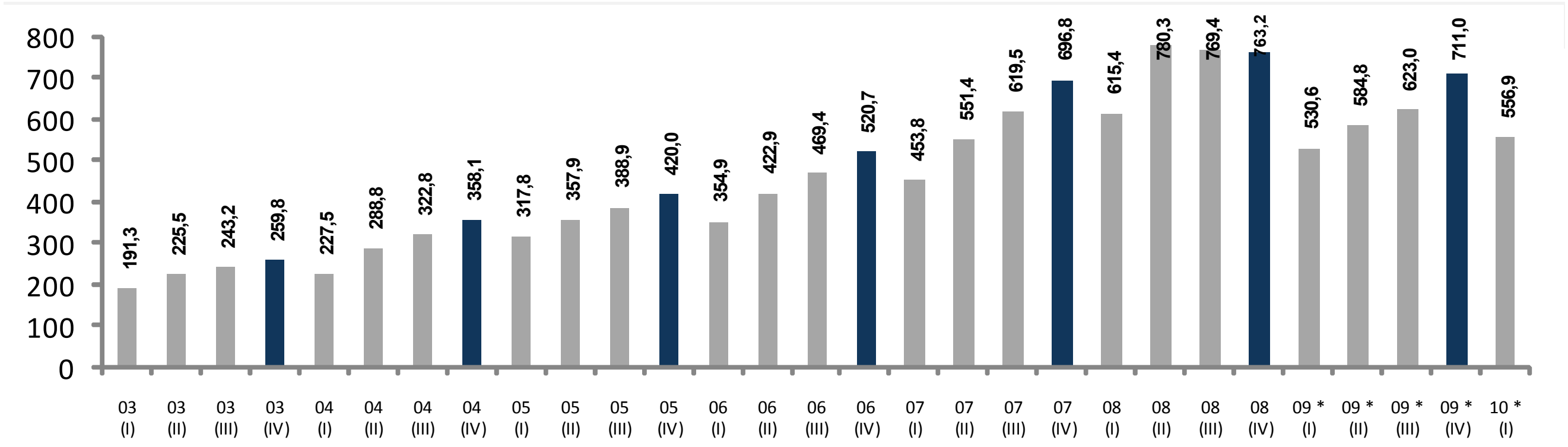

წყარო : *საქართველოს სტატისტიკის ეროვნული სამსახური*

მშპ მიმდინარე ფასებში და რეალური ზრდა

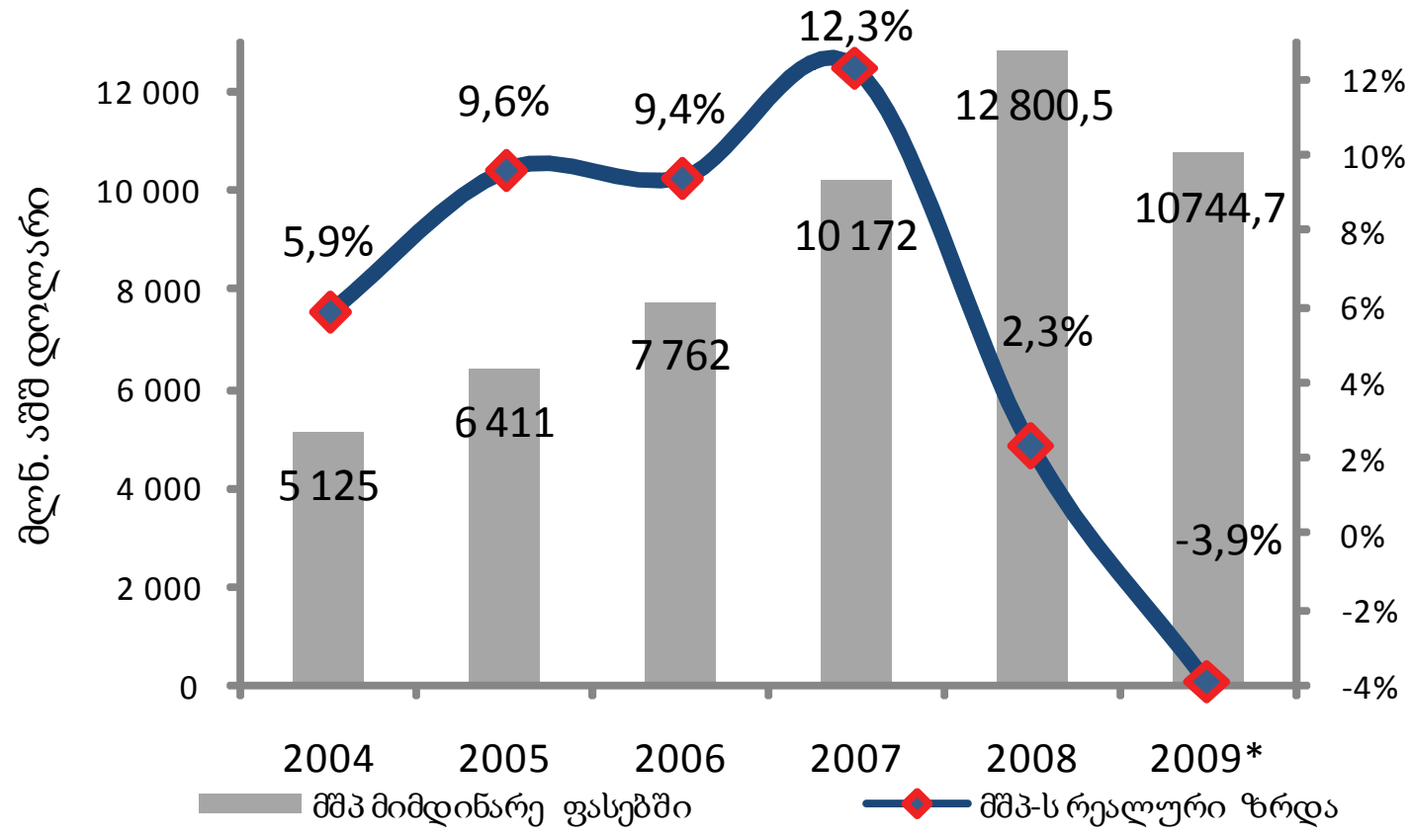

მშპ ერთ სულ მოსახლეზე (წლიური, აშშ დოლ.)

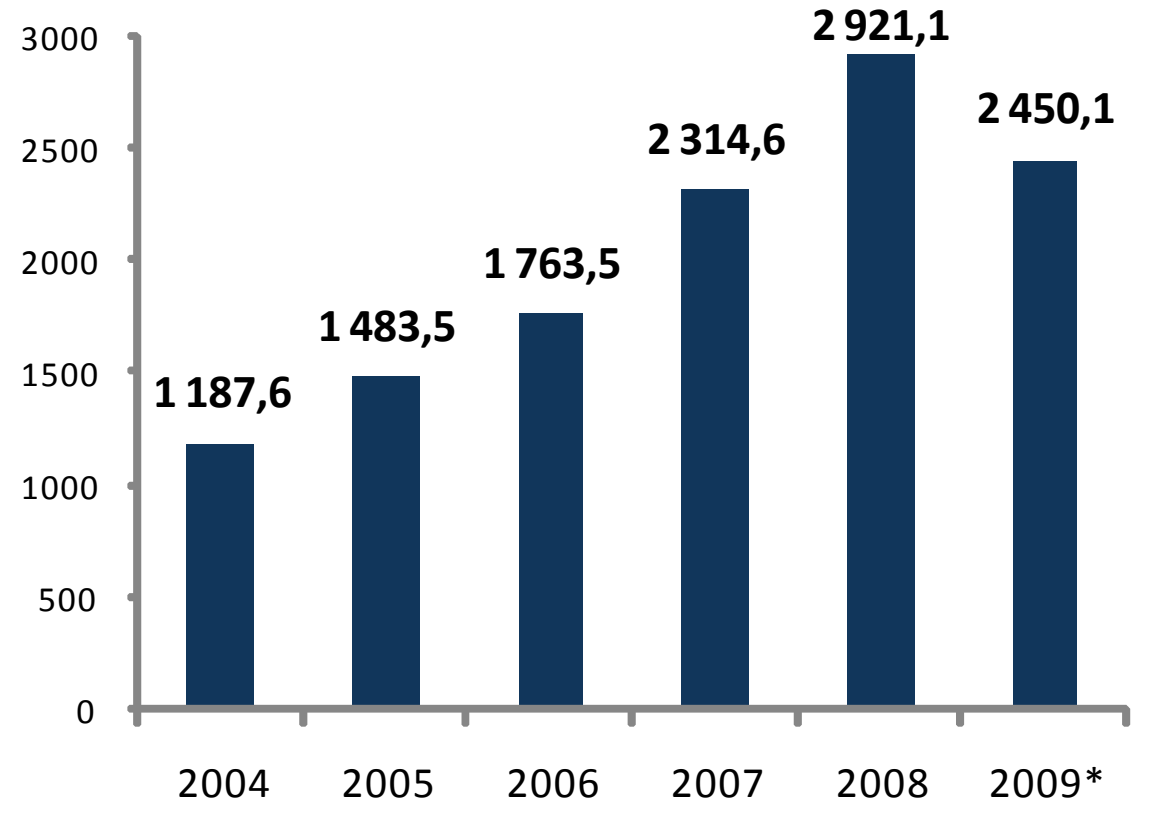

წყარო : *საქართველოს სტატისტიკის ეროვნული სამსახური*

შენიშვნა:

2009 წლის დაზუსტებული მონაცემები გამოქვეყნდება 2010 წლის ნოემბრის ბოლოს

სამომხმარებლო ფასების ინდექსი

წყარო : *საქართველოს სტატისტიკის ეროვნული სამსახური*

საკონტაქტო პირები:

ლალი ღოღობერიძე
ეკონომიკური ანალიზისა და პოლიტიკის დეპარტამენტის უფროსი
lalig@economy.ge

თეა ლოლაძე
სამეწარმეო საქმიანობაზე რეგულირების გავლენის შეფასების სამმართველოს უფროსი
(+99599) 99 10 40
tealoladze@economy.ge

სოციალური სტატისტიკა

	2005	2006	2007	2008	2009
სულ აქტიური მოსახლეობა (სამუშაო ძალა, ათასი კაცი)	2023,9	2021,8	1965,3	1917,8	1991,8
მომუშავე	1744,6	1747,3	1704,3	1601,9	1656,1
დაქირავებული	600,5	603,9	625,4	572,4	596,0
თვითდასაქმებული	1143,3	1141,6	1078,8	1028,5	1059,0
გაურკვეველი	0,8	1,8	0,1	1,1	1,2
უმუშევარი	279,3	274,5	261,0	315,8	335,6
უმუშევრობის დონე (%)	13,8	13,6	13,3	16,5	16,9

შრომის უნარიანი მამაკაცის საარსებო მინიმუმი (ივლისი, ლარი)

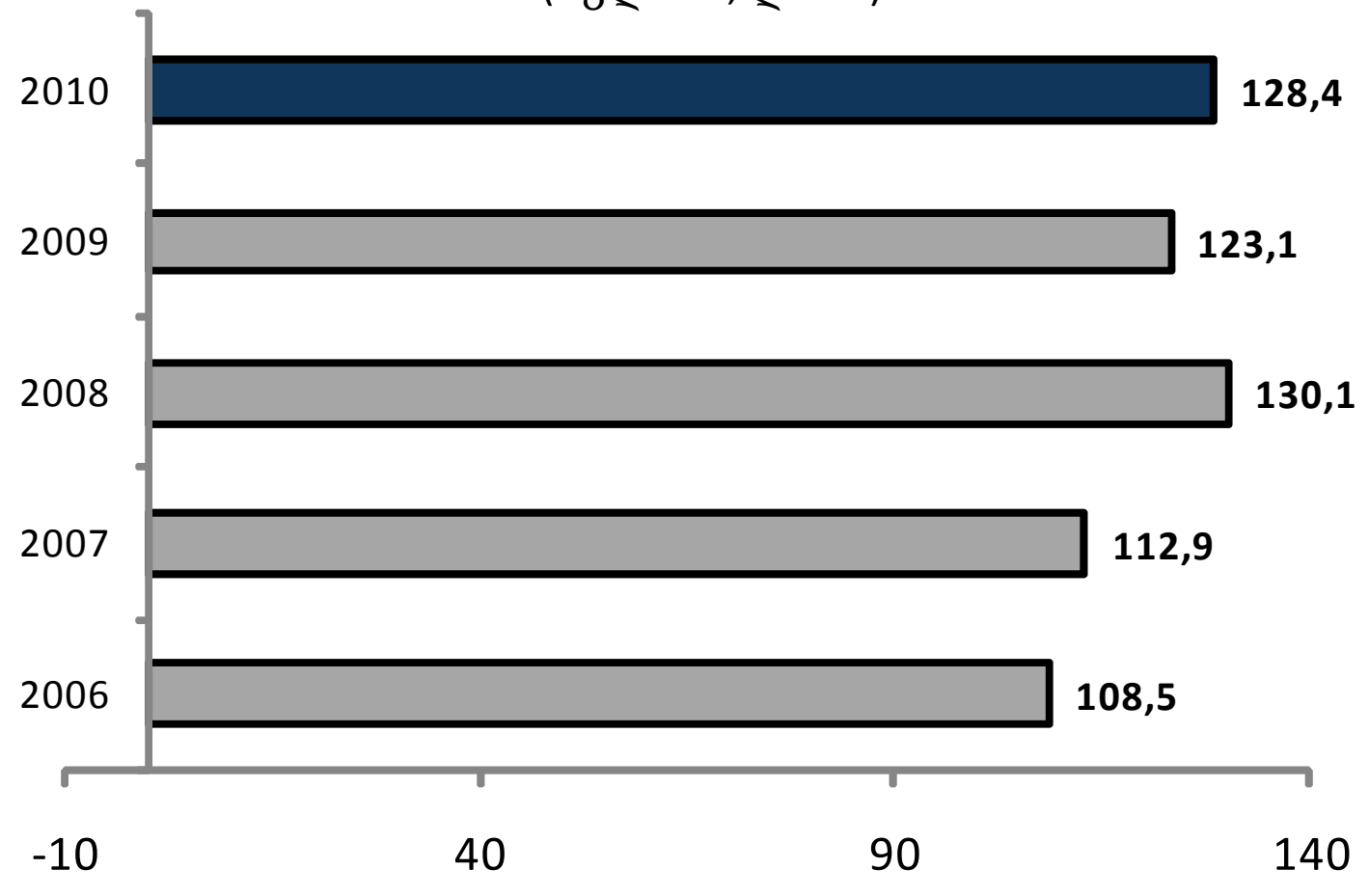

საშუალო ოჯახის საარსებო მინიმუმი (ივლისი, ლარი)

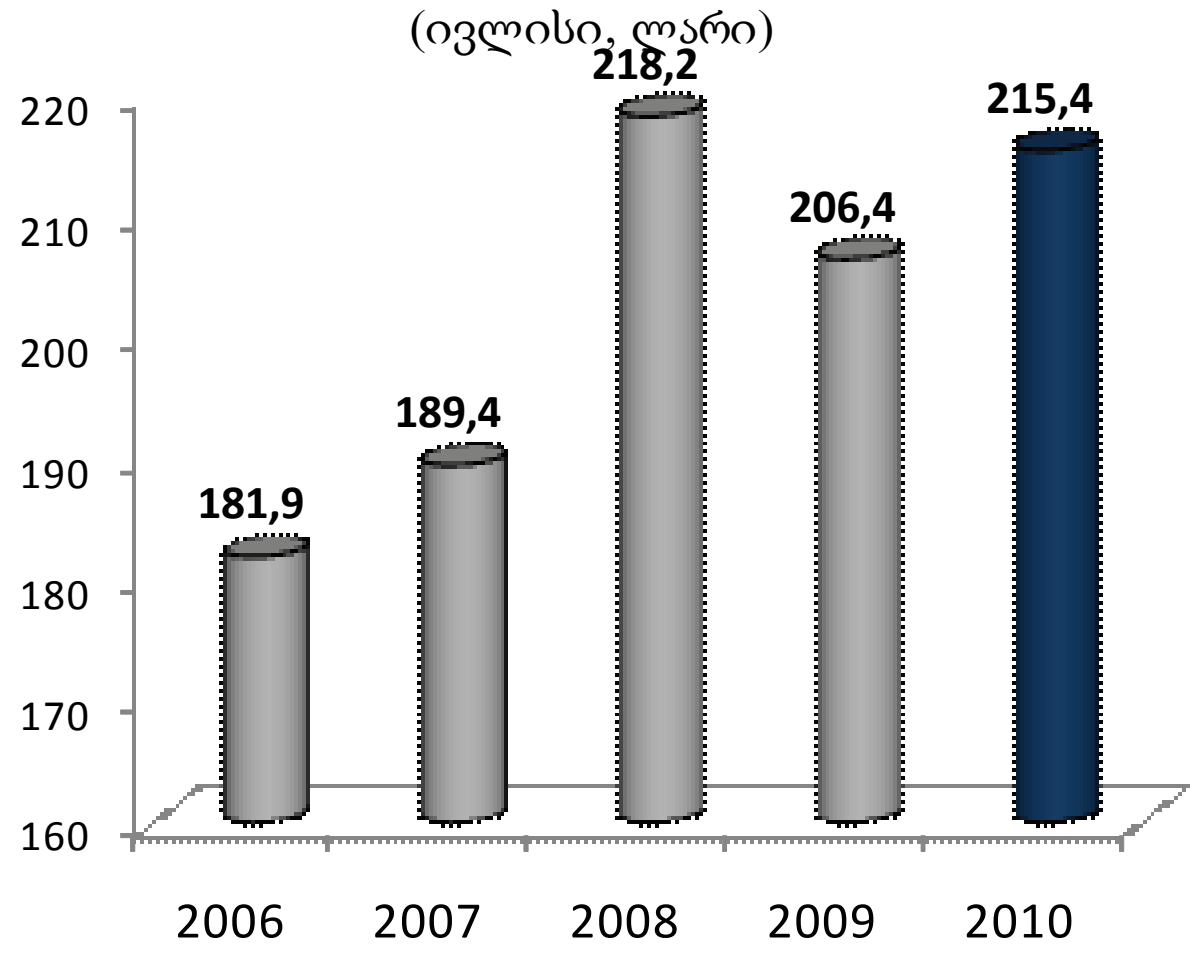

	2006	2007	2008	2009	2010*
შრომისუნარიანი მამაკაცი	106,5	118,6	127,9	128,8	128,4
საშუალო მომხმარებელი	94,4	105,0	113,3	114,1	113,7
საშუალო ოჯახი	178,7	198,9	214,6	216,0	215,4

(* ივლისი, ლარებში)

წყარო : საქართველოს სტატისტიკის ეროვნული სამსახური

საგარეო ეკონომიკური სტატისტიკა

საქართველოს ექსპორტ-იმპორტი

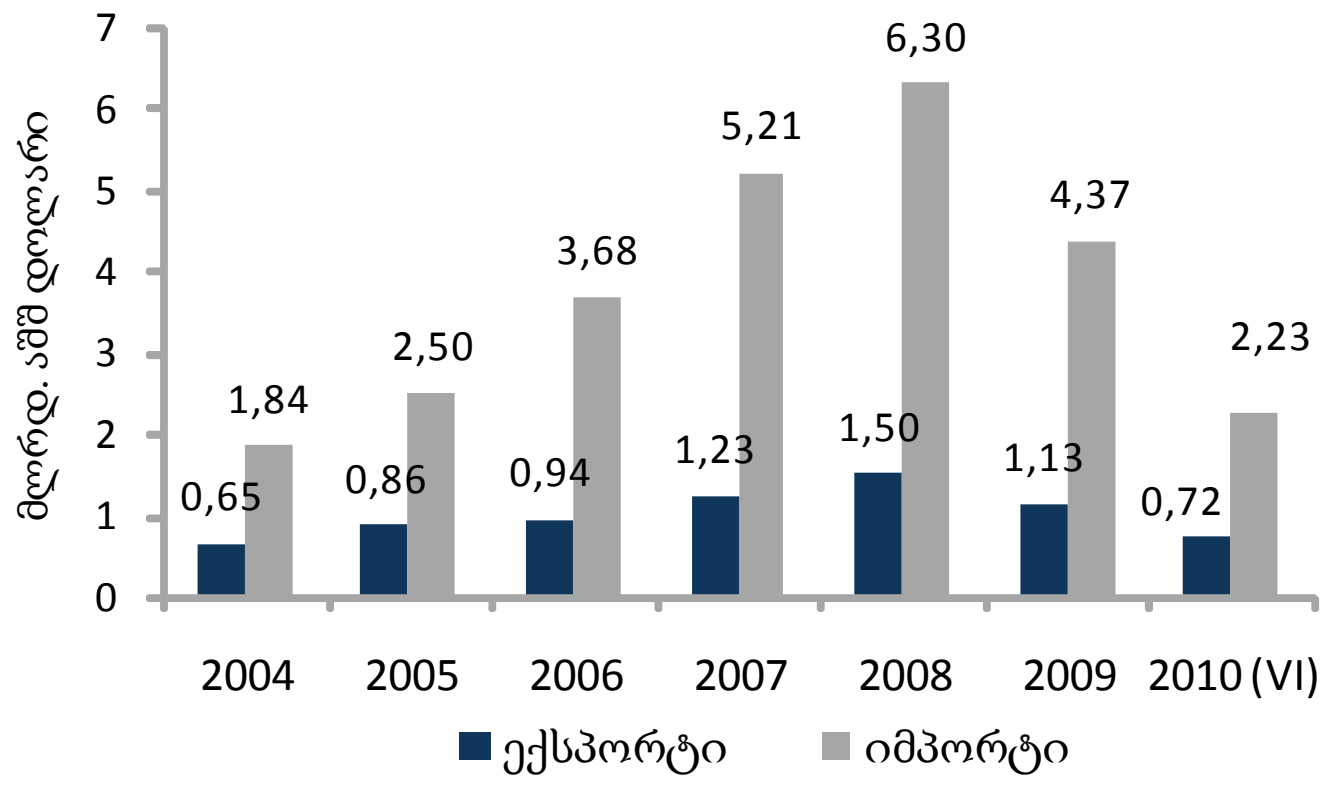

საგარეო ვალი (მლნ. აშშ დოლარი)

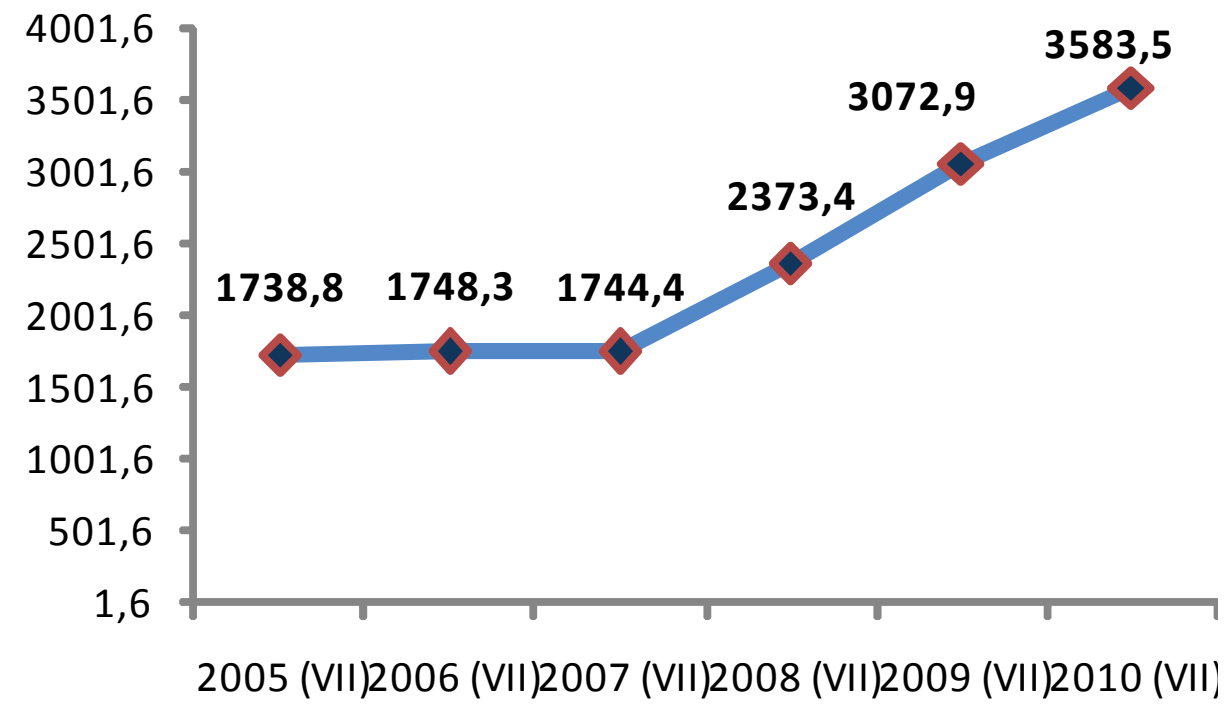

საკონტაქტო პირები:

ლალი ღოღობერიძე

ეკონომიკური ანალიზისა და პოლიტიკის დეპარტამენტის უფროსი
lalig@economy.ge

თეა ლოლაძე
სამეწარმეო საქმიანობაზე რეგულირების გავლენის შეფასების სამმართველოს უფროსი
(+99599) 99 10 40
tealoladze@economy.ge

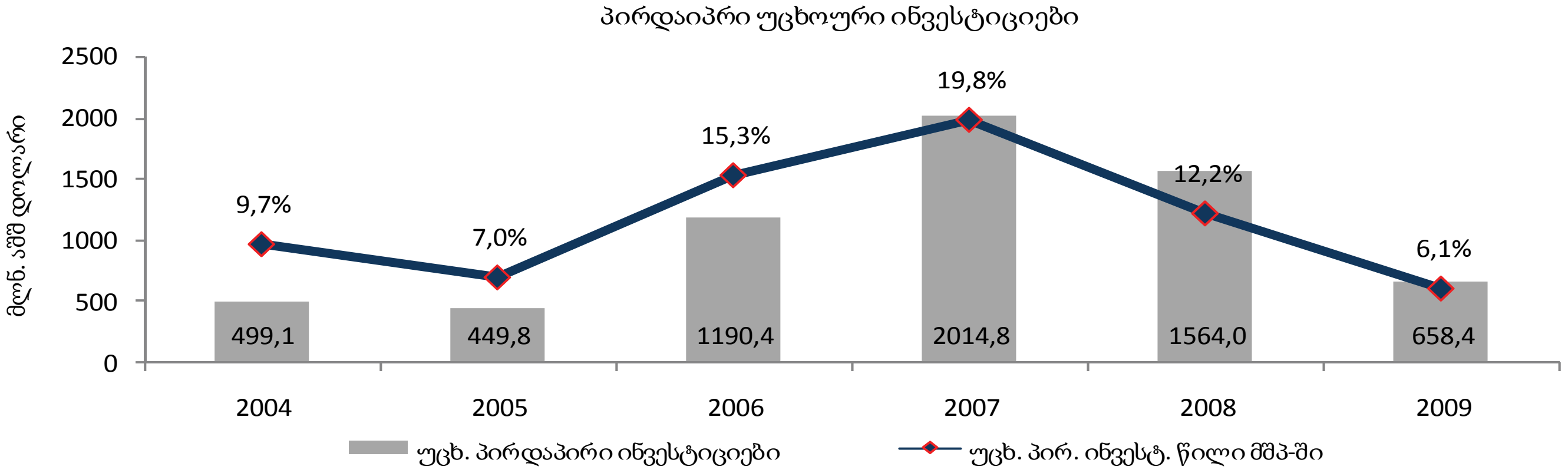

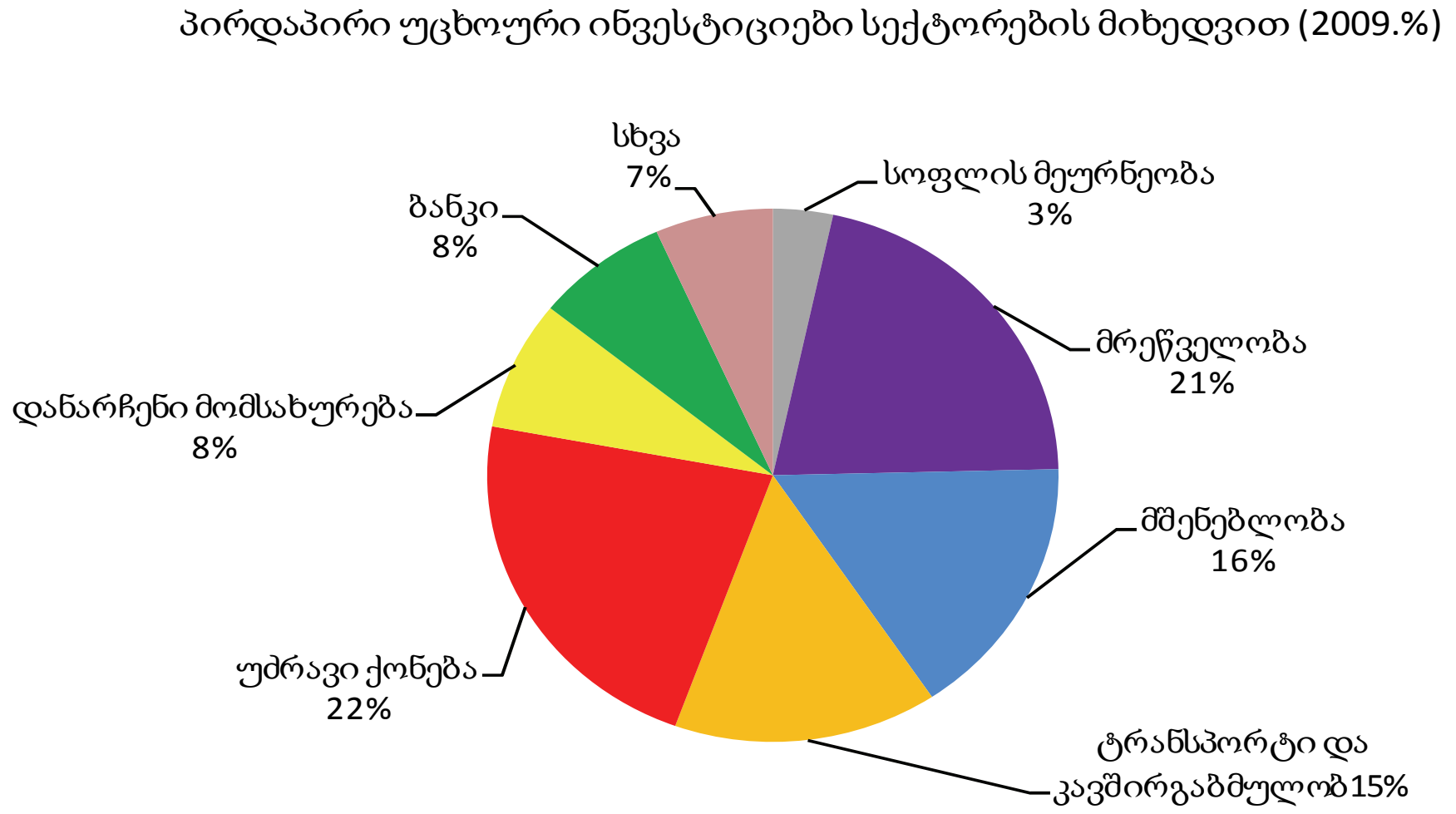

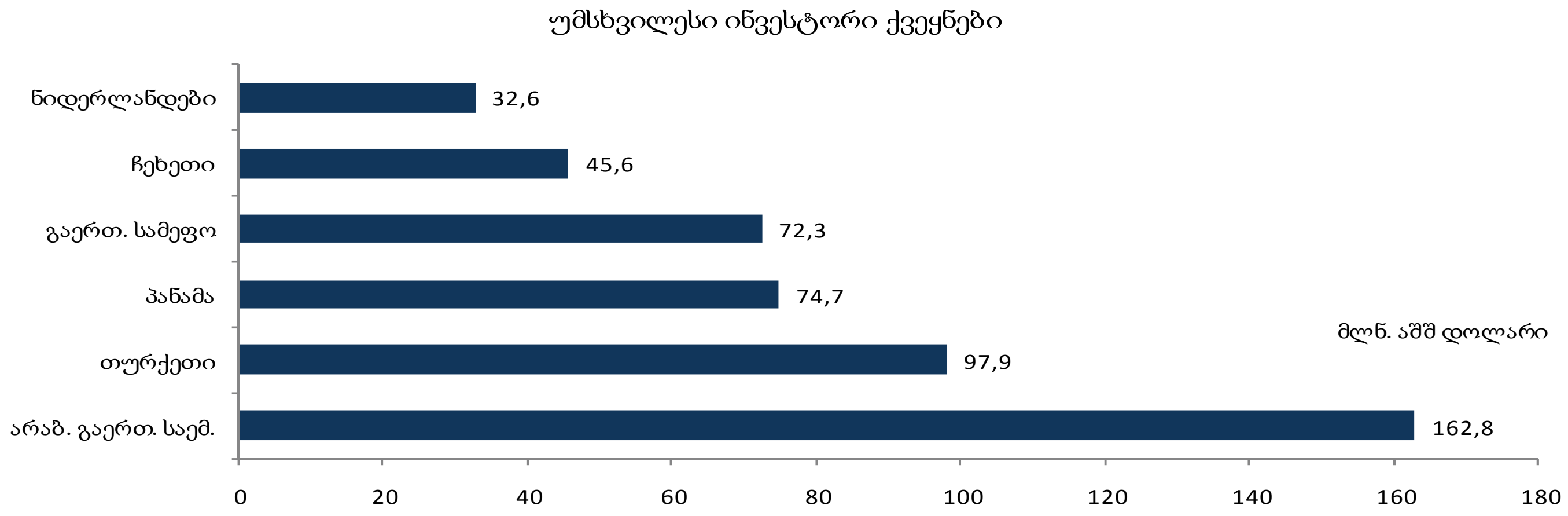

- 2009 წელს, საქართველოში განხორციელებულმა პირდაპირი უცხოური ინვესტიციების მოცულობამ 658,4 მლნ. აშშ დოლარი შეადგინა

	2006	2007	2008	2009	2010 (6 თვე)
საქონლის რეგისტრირებული ექსპორტი (FOB)	936,0	1232,4	1496,0	1130,6	720,7
საქონლის რეგისტრირებული იმპორტი (CIF)	3677,0	5214,9	6304,6	4369,5	2230,7
საგარეო სავაჭრო ბრუნვა	4613,0	6447,3	7800,0	5500,1	2951,4
პირდაპირი უცხოური ინვესტიციები საქართველოში	1190,4	2014,8	1564,0	658,4	76 **
საქართველოს საგარეო ვალი	1697,5	1790,0	2691,4	3381,5	3464,8

(მლნ. აშშ დოლარი)

** 2010 წლის I კვარტ. მონაცემი წინ.

წყარო : საქართველოს სტატისტიკის ეროვნული სამსახური; ეროვნული საინვესტიციო სააგენტო; საქართველოს ფინანსთა სამინისტრო

საკონტაქტო პირები:

ლალი ღოღობერიძე
ეკონომიკური ანალიზისა და პოლიტიკის დეპარტამენტის უფროსი
lalig@economy.ge

თეა ლოლაძე
სამეწარმეო საქმიანობაზე რეგულირების გავლენის შეფასების სამმართველოს უფროსი
(+99599) 99 10 40
tealoladze@economy.ge

სახელმწიფო ბიუჯეტის შემოსავლები

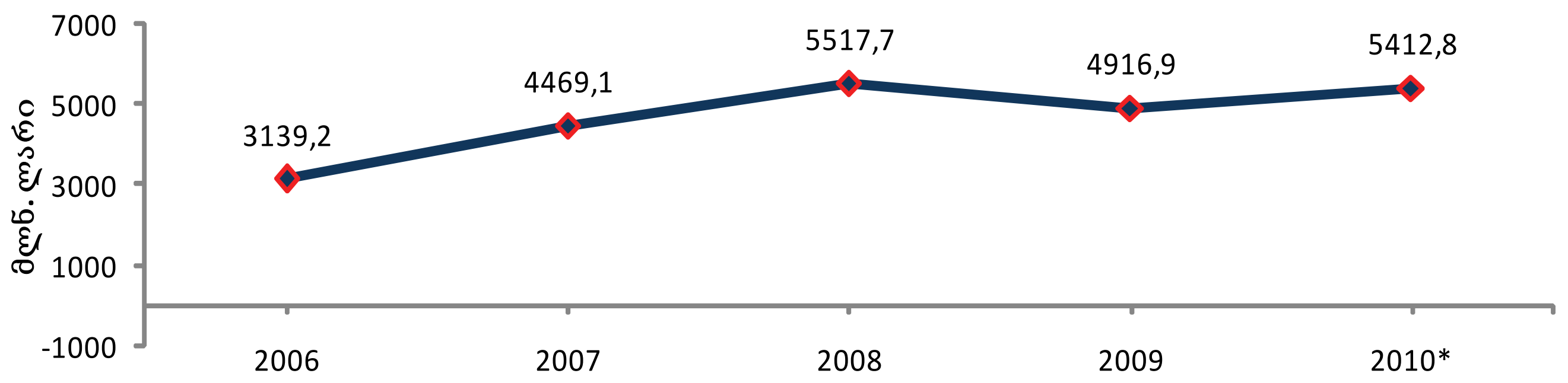

	2006	2007	2008	2009	2010
შემოსავლები	3139,2	4469,1	5517,7	4916,9	5412,8
გადასახადები	2130,3	3010,5	4541,5	4161,7	4532,0
სოციალური შენატანები	502,8	722,0			
გრანტები	167,6	208,7	617,2	387,7	537,8
სხვა შემოსავლები	338,5	527,8	359,0	367,5	343

(მლნ. ლარი)

შენიშვნა: 2010 წლის მონაცემები წარმოადგენენ გეგმას

წყარო : *საქართველოს კანონი სახელმწიფო ბიუჯეტის შესახებ*

მონეტარული ინდიკატორები

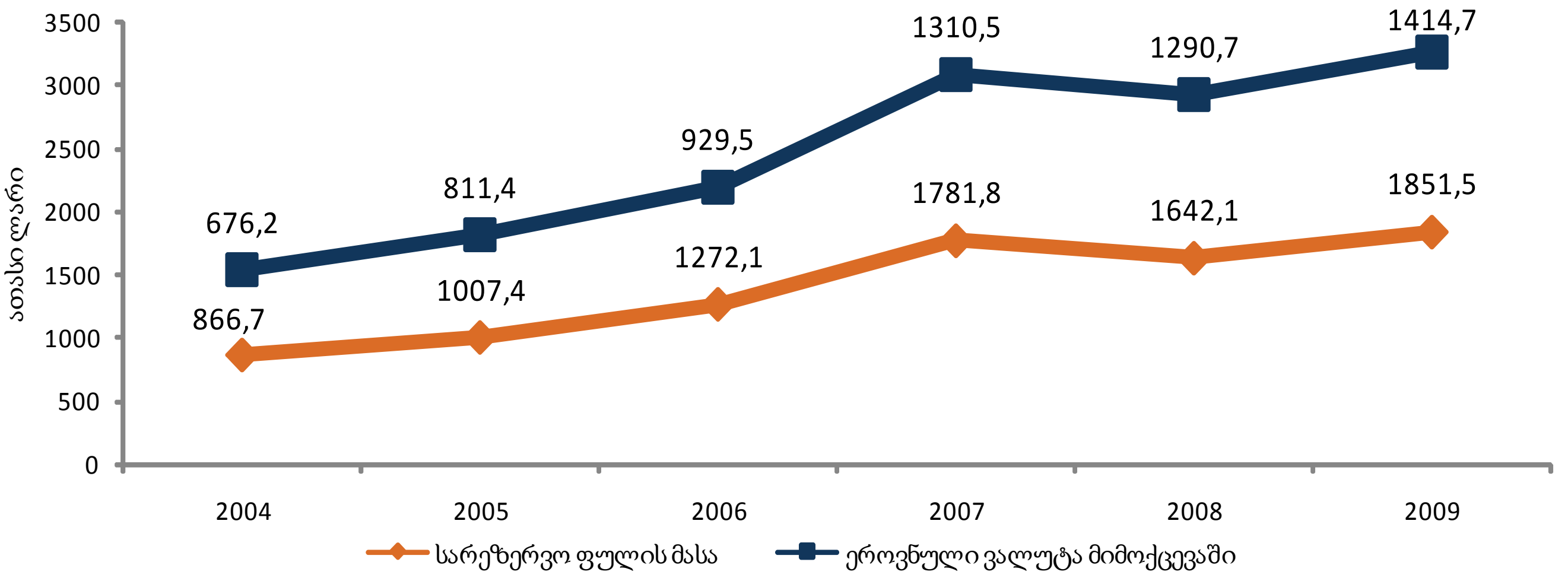

	2004	2005	2006	2007	2008	2009
სარეზერვო ფულის მასა	866,7	1007,4	1272,1	1781,8	1642,1	1851,5
ეროვნული ვალუტა მიმოქცევაში	676,2	811,4	929,5	1310,5	1290,7	1414,7

წყარო : *საქართველოს ეროვნული ბანკი*

საკონტაქტო პირები:

ლალი ღოღობერიძე
ეკონომიკური ანალიზისა და პოლიტიკის დეპარტამენტის უფროსი
lalig@economy.ge

თეა ლოლაძე
სამეწარმეო საქმიანობაზე რეგულირების გავლენის შეფასების სამმართველოს უფროსი
(+99599) 99 10 40
tealoladze@economy.ge

საქართველოს ეკონომიკისა და მდგრადი განვითარების სამინისტრო: www.economy.ge

საკონტაქტო ინფორმაცია:

ლალი ღოღობერიძე ეკონომიკური ანალიზისა და პოლიტიკის დეპარტამენტის უფროსი	(+99532) 99 11 14	lalig@economy.ge
თეა ლოლაძე სამეწარმეო საქმიანობაზე რეგულირების გავლენის შეფასების სამართველოს უფროსი	(+99599) 99 10 40	tealoladze@economy.ge

სასარგებლო ელექტრონული ბმულები:

საქართველოს ეკონომიკისა და მდგრადი განვითარების სამინისტრო	www.economy.ge
საქართველოს ეროვნული საინვესტიციო სააგენტო	www.investingeorgia.org
საქართველოს ტურიზმისა და კურორტების დეპარტამენტი	www.dort.gov.ge
პრივატიზების დეპარტამენტი	www. privatization.ge
საქართველოს სტანდარტების, ტექნიკური რეგლამენტებისა და მეტროლოგიის ეროვნული სააგენტო	www.gnims.caucasus.net
საქართველოს სტატისტიკის ეროვნული სამსახური	www.geostat.ge
საქართველოს ტექნიკური ზედამხედველობის სახელმწიფო ინსპექცია	www.techinspection.ge
საწარმოთა მართვის სააგენტო	www.ema.ge
საქართველოს ეროვნული ბანკი	www.nbg.gov.ge
საქართველოს პარლამენტი	www.parliament.ge
საქართველოს მთავრობა	www.government.gov.ge
საქართველოს გარემოს დაცვისა და ბუნებრივი რესურსების სამინისტრო	www.moe.gov.ge
საქართველოს ენერგეტიკის სამინიტრო	www.minenergy.gov.ge
საქართველოს სოფლის მეურნეობის სამინისტრო	www.maf.ge
საქართველოს ფინანსთა სამინიტრო	www.mof.ge
საქართველოს პროფილი	www.georgia.gov.ge